



Lycée Louis Feuillade - Lunel

 **parcoursup**
Entrez dans l'enseignement supérieur

www.parcoursup.fr

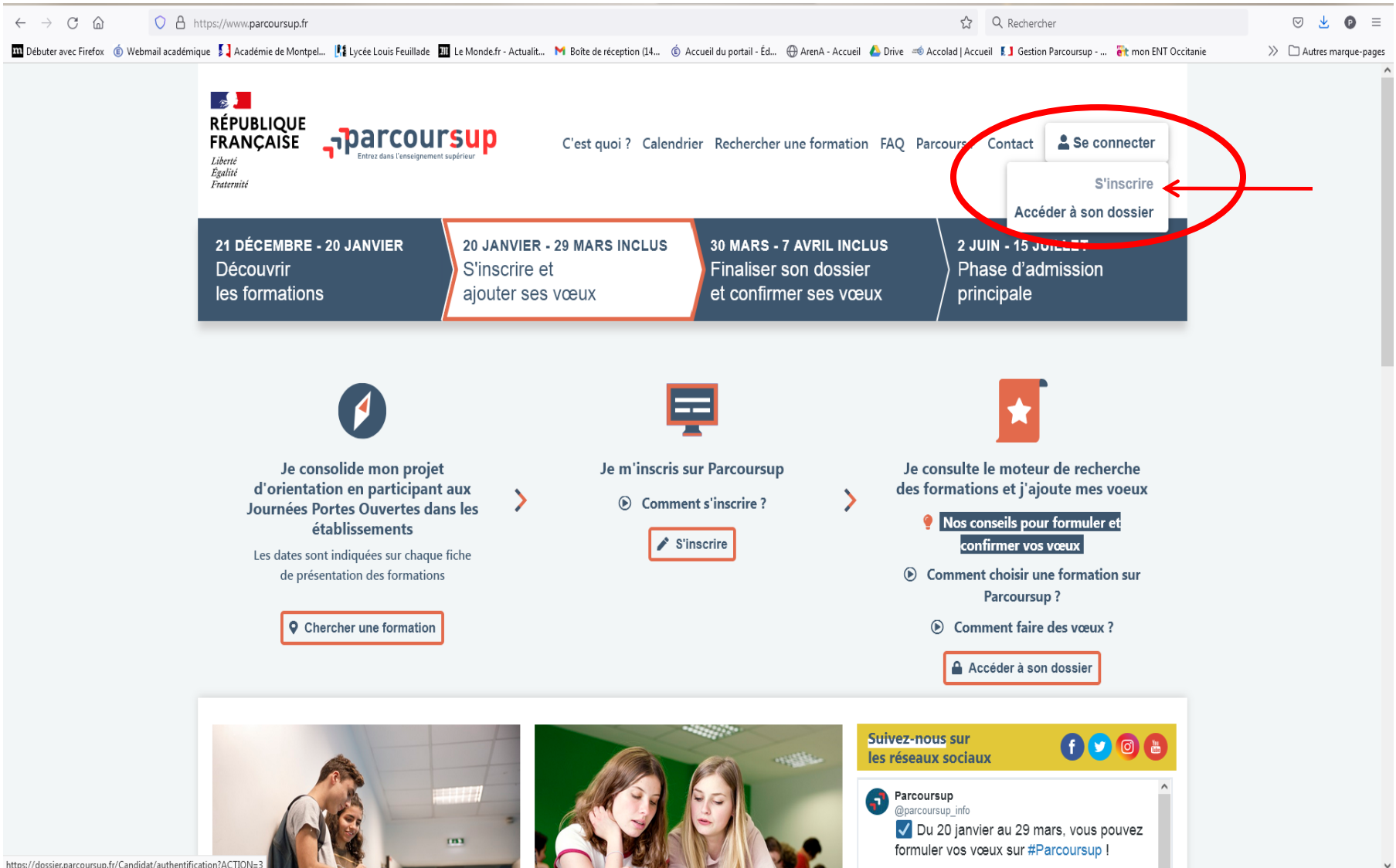


MINISTÈRE
DE L'ÉDUCATION
NATIONALE ET
DE LA JEUNESSE

MINISTÈRE
DE L'ENSEIGNEMENT SUPÉRIEUR,
DE LA RECHERCHE
ET DE L'INNOVATION

MODE D'EMPLOI

MODE D'EMPLOI



The screenshot shows the Parcoursup website interface. At the top, the browser address bar displays the URL. The website header includes the French Republic logo and the Parcoursup logo. A navigation menu contains links like 'C'est quoi?', 'Calendrier', 'Rechercher une formation', 'FAQ', 'Parcoursup', 'Contact', and 'Se connecter'. A red circle highlights the 'Se connecter' dropdown menu, which includes 'S'inscrire' and 'Accéder à son dossier', with a red arrow pointing to 'S'inscrire'.

The main content area features a timeline of key dates:

- 21 DÉCEMBRE - 20 JANVIER**: Découvrir les formations
- 20 JANVIER - 29 MARS INCLUS**: S'inscrire et ajouter ses vœux (highlighted with a red border)
- 30 MARS - 7 AVRIL INCLUS**: Finaliser son dossier et confirmer ses vœux
- 2 JUIN - 15 JUILLET**: Phase d'admission principale

Below the timeline, three main steps are outlined:

- Je consolide mon projet d'orientation en participant aux Journées Portes Ouvertes dans les établissements**
Les dates sont indiquées sur chaque fiche de présentation des formations
[Chercher une formation](#) (highlighted with a red border)
- Je m'inscris sur Parcoursup**
Comment s'inscrire ?
[S'inscrire](#) (highlighted with a red border)
- Je consulte le moteur de recherche des formations et j'ajoute mes vœux**
Nos conseils pour formuler et confirmer vos vœux
Comment choisir une formation sur Parcoursup ?
Comment faire des vœux ?
[Accéder à son dossier](#) (highlighted with a red border)

The footer includes social media links (Facebook, Twitter, Instagram, YouTube) and a news item from Parcoursup: 'Du 20 janvier au 29 mars, vous pouvez formuler vos vœux sur #Parcoursup !'.



**RÉPUBLIQUE
FRANÇAISE**
*Liberté
Égalité
Fraternité*

parcoursup
Entrez dans l'enseignement supérieur

[C'est quoi ?](#) [Calendrier](#) [Rechercher une formation](#) [FAQ](#) [Contact](#)

21 DÉCEMBRE - 20 JANVIER
Découverte
des formations

20 JANVIER - 29 MARS INCLUS
Inscription et
formulation des vœux

30 MARS - 7 AVRIL INCLUS
Confirmation
des vœux

2 JUIN - 15 JUILLET
Phase
d'admission

Commencer la constitution de votre dossier

Pour vous inscrire vous devez disposer de :

- ✔️ Votre INE (Identifiant National Elève), pour plus d'informations : 📄
- ✔️ Une adresse électronique couramment consultée.

A noter : Si vous étiez inscrit sur Parcoursup en 2021, n'utilisez pas les identifiants fournis l'année dernière.

Créez un nouveau dossier en utilisant le même INE et si possible la même adresse mail que l'année dernière, vous pouvez ainsi récupérer les éléments de votre dossier.

[Je commence mon inscription](#)

[J'ai déjà un dossier Parcoursup](#)



Des questions sur Parcoursup ?

La procédure est décrite dans la page "FAQ" du site qu'il vous est conseillé de lire attentivement et que nous vous invitons à consulter régulièrement.

La rubrique "FAQ" (en haut de votre écran) est accessible à tout moment pour répondre à toutes vos questions.

Si vous souhaitez échanger avec un conseiller Parcoursup (question technique ou sur votre dossier) vous pouvez utiliser "Contact". Pour toutes questions sur le fonctionnement de la procédure ou pour des informations sur l'orientation, vous pouvez [appeler le numéro vert](#). Des numéros spécifiques sont prévus pour l'outre-mer.

Votre dossier Parcoursup sera transmis automatiquement au CNOUS

Pour ne pas multiplier les saisies inutilement, votre dossier Parcoursup sera transmis au CNOUS pour la création de votre dossier sur messervices.etudiant.gouv.fr nécessaire pour faire votre éventuelle demande de bourse et/ou de logement.

Vous recevrez un message du CNOUS vous indiquant comment accéder à votre dossier sur "messervices.etudiant.gouv.fr".

← → ↺ 🔒 https://dossier.parcoursup.fr/Candidat/creation.declaration?ACTION=1 110 % 🔍 Rechercher

Des formations formulation des vœux des vœux d'admission

LA CHARTE DES DROITS ET DEVOIRS DE L'USAGER DE PARCOURSUP

Madame, Monsieur,

Vous devez prendre connaissance des règles de la procédure nationale de préinscription Parcoursup et vous engager à les respecter.

En début d'inscription, vous devez indiquer que vous avez lu chaque information en cochant les cases à la fin et en signant électroniquement la charte de l'utilisateur de Parcoursup suivante :

Je m'engage à :

- Lire l'ensemble des informations concernant la procédure nationale de préinscription Parcoursup disponibles sur le site www.parcoursup.fr
- Renseigner avec exactitude les rubriques de mon dossier : mes informations administratives, en particulier mes coordonnées d'adresse, de m, de téléphone portable et tenir à jour mes coordonnées jusqu'à la fin de la procédure.
- Prendre en considération que, si je fais état dans mon dossier de diplômes ou attestations dont la justification n'est pas exigée au stade de la finalisation de ce dossier, je suis susceptible, à la demande des formations concernées, de devoir les présenter, pour vérification, lors de la phase d'inscription administrative dans l'établissement de formation choisi.
- Prendre connaissance avant de formuler mes vœux des informations mises à disposition par les établissements sur www.parcoursup.fr concernant les formations qui m'intéressent, notamment les compétences et les connaissances attendues, les critères généraux d'examen des vœux et le nombre de places disponibles.
- Effectuer mon inscription sur le site www.parcoursup.fr et formuler mes vœux, en particulier :
 - Formuler des vœux motivés pour les formations disponibles sur www.parcoursup.fr, que je souhaite rejoindre, dans le respect des règles fixées pour la procédure 2022.
 - Remplir mon projet de formation motivé pour chaque vœu.
 - Faire connaître ma préférence parmi les formations envisagées ainsi que mes éventuels autres projets dans la rubrique "Préférences et autres projets" dédiée à cet effet.

Il est rappelé que ces informations ne sont pas communiquées aux formations mais peuvent être utilisées par l'équipe nationale Parcoursup et la commission d'accès à l'enseignement supérieur composée par le recteur de région académique pour vous accompagner si vous êtes sans proposition d'admission après les résultats du baccalauréat.

- Vérifier, avant de finaliser mon dossier, l'exactitude de tous les éléments pré-remplis liés à ma scolarité en particulier les notes et appréciations de mes bulletins et, le cas échéant, signaler les éventuelles erreurs à mon lycée.
- Finaliser mon dossier avec les éléments demandés par chaque formation pour laquelle j'ai formulé un vœu, m'assurer que les dossiers pour chacun des vœux formulés sont complets, puis confirmer mes vœux avant la date limite, pour qu'ils soient transmis aux formations auxquelles j'ai candidaté et ne pas les perdre.

➢ Désactiver les cookies et le stockage de la navigation internet de la navigation internet de la navigation internet.

← → ↺ 🔒 https://dossier.parcoursup.fr/Candidat/creation.declaration?ACTION=1 110 % 🔍 Rechercher

1 de mes vœux (jusqu'au 7 avril 2022 - 23h59, heure de Paris).

Il est rappelé que les établissements de formation n'ont jamais connaissance de la liste de vœux d'un candidat.

- Choisir, comme je le souhaite, dans ma liste de vœux, les différents types de formations souhaitées (Licenses, PASS, CPGE, BTS, BUT, Formations d'ingénieurs, écoles de commerce ou de management, IFSI, EFTS, IEP, ect...).
- Prendre mes décisions librement lorsque je reçois des propositions d'admission.
- Solliciter, pour répondre à mes questions, les professionnels au sein de mon établissement, les services d'écoute et de conseil mis en place par Parcoursup et en priorité via l'assistance prévue dans la rubrique « Contact ».
- Solliciter, si je n'ai pas reçu de proposition d'admission au sens de l'article D. 612-1-23 du code de l'éducation, l'accompagnement de la commission d'accès à l'enseignement supérieur prévue par le recteur de région académique.
- Solliciter, lorsque je n'ai pas reçu de proposition d'admission dans une formation que j'avais sollicitée, dans le délai d'un mois à compter de la notification faite dans mon dossier, le responsable de la formation afin de recevoir des informations relatives aux critères et modalités d'examen de ma candidature ainsi que les motifs pédagogiques qui justifient la décision prise à mon égard.

Je reconnais :

- ☒ Avoir pris connaissance des mentions légales du site et plus particulièrement des informations prévues aux articles 12 à 14 du règlement (UE) 2016/679 du 27 avril 2016 et à l'article 48 de la loi n°78-17 du 6 janvier 1978 modifiée relative à l'informatique, aux fichiers et aux libertés.
- ☒ Avoir pris connaissance que **toute fraude ou tentative de fraude** dans les renseignements saisis ou documents fournis et plus généralement dans le cadre de la procédure Parcoursup pourra entraîner des **sanctions pouvant aller jusqu'à l'annulation de tout ou partie des vœux et, le cas échéant, au retrait des propositions d'admission faites par les établissements et au refus d'inscription par et dans l'établissement ayant fait la proposition d'admission acceptée**, sans préjudice des poursuites qui pourraient, par ailleurs, être engagées à mon encontre.

En particulier, il est rappelé que toute personne procédant à une **fausse déclaration pour elle-même ou pour autrui s'expose, notamment, aux sanctions prévues à l'article 441-1 du Code pénal, prévoyant des peines pouvant aller jusqu'à trois ans d'emprisonnement et 45 000 euros d'amende.**

Je signe la charte **Retour**

Les sites utiles

education.gouv.fr
enseignementsup-recherche.gouv.fr
etudiant.gouv.fr

Vous informer

legifrance.gouv.fr
service-public.fr
data.gouv.fr

Nous connaître

Plan du site
Mentions légales
Données personnelles et cookies

Inspecteur Console Débugueur Réseau Éditeur de style Performances Mémoire Stockage Accessibilité Applications

Rechercher dans le HTML

Filter les styles


élément

Mise en page Calculé Modifications Polices


Flexbox

← → ↻ 🏠 https://dossier.parcoursup.fr/Candidat/creation.declaration?ACTION=2 110 % ☆ 🔍 Rechercher

🖱️ Débuter avec Firefox 🌐 Webmail académique 🇫🇷 Académie de Montpel... 🏫 Lycée Louis Feuillade 📰 Le Monde.fr - Actualit... 📧 Boîte de réception (14... 🏠 Accueil du portail - Éd... 🌐 Arena - Accueil 📁 Drive 🗨️ Accolad | Accueil 🇫🇷 Gestion Parcoursup - ... 🎓 mon ENT Occitanie >> 📄 Autres marque-pages



RÉPUBLIQUE FRANÇAISE
*Liberté
Égalité
Fraternité*



parcoursup
Entrez dans l'enseignement supérieur

C'est quoi ? Calendrier Rechercher une formation FAQ Contact

👤 **MON PROFIL** - COMPLÉTÉ À 0%


1 **Identité** 2 Etat Civil 3 Paramètres de connexion 4 Adresse e-mail 5 Coordonnées 6 Représentants légaux 7 Informations bourses 8 Besoins spécifiques 9 Sportif Artiste 10 **MA SCOLARITE** 11 Baccalauréat 12 **MES ACTIVITÉS** Activités et centres d'intérêt

Identité

Les champs marqués d'un astérisque* sont obligatoires.


Date de naissance* (au format JJ/MM/AAAA) :

/ /

Mon numéro INE : 

Cachez cette case si vous n'avez pas d'INE

J'enregistre **Retour**



LYCEE LOUIS FEUILLADE
LYCEE POLYVALENT
49 RUE ROMAIN ROLLAND
34402 LUNEL
Lycée Louis Feuillade - Lunel Tél.: 04 67 83 51 00
Email :

Bulletin du 1er Trimestre

NOM Prénom

INE

Année scolaire : 2021/2022

Inspecteur Console Débugueur Réseau Éditeur de style Performances Mémoire Stockage Accessibilité Applications

Rechercher dans le HTML

▼ <body class="nocadre">


élément {

show .cls + 🌞 📄 📄 Mise en page Calculé Modifications Polices


inline Flexbox

← → ↻ 🏠 🔒 https://dossier.parcoursup.fr/Candidat/creation.bea?ACTION=2 110 % ☆ 🔍 Rechercher

📧 Débuter avec Firefox 📧 Webmail académique 📄 Académie de Montpel... 🏫 Lycée Louis Feuillade 📰 Le Monde.fr - Actualit... 📧 Boîte de réception (14... 🏠 Accueil du portail - Éd... 🌐 ARENA - Accueil 📁 Drive 📁 Accolad | Accueil 🇫🇷 Gestion Parcoursup - ... 📅 mon ENT Occitanie >> 📁 Autres marque-pages




**RÉPUBLIQUE
FRANÇAISE**
*Liberté
Égalité
Fraternité*



parcoursup
Entrez dans l'enseignement supérieur

[C'est quoi ?](#) [Calendrier](#) [Rechercher une formation](#) [FAQ](#) [Contact](#)

 **MON PROFIL** - COMPLÉTÉ À 0%

1

2

3

4

5

6

7

8

9

Identité

Etat Civil

Paramètres de connexion

Adresse e-mail


Coordonnées

Représentants légaux

Informations bourses

Besoins spécifiques

Sportif Artiste


 **MA SCOLARITE**

10

11

Scolarité

Baccalauréat

 **MES ACTIVITÉS**

12

Activités et centres d'intérêt

Identité

Merci de confirmer que vous êtes bien scolarisé dans cet établissement : **Lycée Louis Feuillade - Lunel (34)** .
Si ce n'est plus le cas, veuillez contacter votre nouvel établissement afin qu'il mette à jour votre dossier.



1

Identité

2

Etat Civil

3

Paramètres de connexion

4

Adresse e-mail

5

Coordonnées

6

Représentants légaux

7

Informations bourses

8

Besoins spécifiques

9

Sportif Artiste

10

Scolarité

11

Baccalauréat

12

Activités et centres d'intérêt

Cette saisie doit être conforme à votre état civil figurant sur votre carte d'identité ou votre passeport (y compris les accents).

Identité

Les champs marqués d'un astérisque* sont obligatoires.

Veuillez ajouter les accents sur votre nom/prénoms si nécessaire.

Civilité* :
☐ M. ☒ Mme

Nom de famille* :

Prénom* :

Deuxième prénom :

Troisième prénom :

Date de naissance (JJ/MM/AAAA)* :
 / /

Enregistrer

Annuler

MON PROFIL - COMPLÉTÉ À 5%



MA SCOLARITE



MES ACTIVITÉS



État civil

Les champs marqués d'un astérisque* sont obligatoires.

Pays de naissance * : Département de naissance Commune de naissance * :

99 pour l'étranger

Possédez-vous la nationalité française ? *

☒ Oui ☐ Non

- Si vous ne possédez pas la nationalité française, veuillez sélectionner votre nationalité dans le champ ci-dessous.
- Si vous possédez une double nationalité, dont la nationalité française, saisissez oui dans le champ ci-dessus. Votre seconde nationalité n'est alors pas demandée.
- Si vous possédez une double nationalité, dont la nationalité d'un pays de l'UE, autre que la France, veuillez indiquer prioritairement dans le champ ci-dessous la nationalité d'un pays de l'UE.

Nationalité (autre que française)

Enregistrer Annuler

← → ↻ 🏠 🔒 🔍 https://dossier.parcoursup.fr/Candidat/inscription?ACTION=0 110 % ☆ 🔍 Rechercher

📧 Débuter avec Firefox 📧 Webmail académique 📧 Académie de Montpel... 📧 Lycée Louis Feuilleade 📧 Le Monde.fr - Actualit... 📧 Boîte de réception (14... 📧 Accueil du portail - Éd... 📧 ArenA - Accueil 📧 Drive 📧 Accolad | Accueil 📧 Gestion Parcoursup - ... 📧 mon ENT Occitanie >> 📁 Autres marque-pages

✓

✓

3

4

5

6

7

8

9

10

11

12

Identité

Etat Civil

Paramètres de connexion

Adresse e-mail

Coordonnées

Représentants légaux

Informations bourses

Besoins spécifiques

Sportif Artiste

Scolarité

Baccalauréat

Activités et centres d'intérêt

Paramètres de connexion

Mme

Numéro de dossier

Notez soigneusement votre numéro de dossier, il est indispensable pour accéder à votre dossier ultérieurement.

Mot de passe

Les champs marqués d'un astérisque* sont obligatoires.

Vous pouvez désormais choisir un mot de passe.

IMPORTANT : ce mot de passe est personnel et confidentiel. NE LE COMMUNIQUEZ PAS. Sa confidentialité vous assure un accès exclusif à votre dossier.

Vous devez saisir un mot de passe composé de :

- 8 caractères minimum (au maximum 20)
- 3 des 4 types de caractères suivants : majuscules, minuscules, chiffres et caractères spéciaux

Créer mon mot de passe* :

Niveau de sécurité

Fort

Confirmez votre mot de passe* :

Le site s'ouvre

Vous inform

Nous conseill


Numéro de dossier
à conserver

Création et confirmation d'un MDP:


- entre 8 et 20 caractères
- 1 majuscule
- 1 minuscule
- 1 caractère spécial

← → ↻ 🏠 🔒 https://dossier.parcoursup.fr/Candidat/inscription?ACTION=0 110 % ☆ 🔍 Rechercher

📄 Débuter avec Firefox 🌐 Webmail académique 🇫🇷 Académie de Montpel... 🏫 Lycée Louis Feuillade 📰 Le Monde.fr - Actualit... 📧 Boîte de réception (14... 🏠 Accueil du portail - Éd... 🌐 ArenA - Accueil 🗄️ Drive 📧 Accolad | Accueil 🇫🇷 Gestion Parcoursup - ... 🌐 mon ENT Occitanie >> 📁 Autres marque-pages



RÉPUBLIQUE
FRANÇAISE
*Liberté
Égalité
Fraternité*



Entrez dans l'enseignement supérieur

C'est quoi ? Calendrier Rechercher une formation FAQ Contact M.Moussaoui

👤 MON PROFIL - COMPLÉTÉ À 12% | N° DE DOSSIER

100% 100% 100% 40% 20% 20% 20% 20% 20%

Identité Etat Civil Paramètres de connexion Adresse e-mail Coordonnées Représentants légaux Informations bourses Besoins spécifiques Sportif Artiste

📁 MA SCOLARITÉ

10 11 12

Scolarité Baccalauréat Activités et centres d'intérêt

🔊 MES ACTIVITÉS

12

Activités et centres d'intérêt

Adresse e-mail

Les champs marqués d'un astérisque* sont obligatoires.

Veuillez à fournir une adresse e-mail utilisée et consultée de manière régulière. Cette adresse doit être tenue à jour tout au long de l'année.

E-mail * :

Confirmez votre e-mail * :

J'enregistre



Indiquer une adresse électronique valide et qui sera utilisée pour les notifications Parcoursup tout au long de la procédure

- Une fois l'adresse électronique enregistrée, un mail avec un code vous est instantanément envoyé
- La saisie de ce code valide définitivement votre adresse

https://dossier.parcoursup.fr/Lunel/inscription/accueil/monprofil=0

Débuter avec Firefox Webmail académique Académie de Montpellier Lycée Louis Feuillade Le Monde.fr - Actualit... Boîte de réception (14... Accueil du portail - Éd... ARENA - Accueil Drive Accolad | Accueil Gestion Parcoursup - ... mon ENT Occitanie

Liberté
Égalité
Fraternité

MON PROFIL - COMPLÉTÉ À 15% | N° DE DOSSIER

1	2	3	4	5	6	7	8	9	10	11	12
Identité	Etat Civil	Paramètres de connexion	Adresse e-mail	Coordonnées	Représentants légaux	Informations bourses	Besoins spécifiques	Sportif Artiste	Scolarité	Baccalauréat	Activités et centres d'intérêt

Coordonnées

Les champs marqués d'un astérisque* sont obligatoires.

Pays de résidence *

France

Adresse - ligne 1 : **Adresse - ligne 2 :** **Adresse - ligne 3 :**


Code postal * : **Commune * :**

34400 Lunel - (34400)


Téléphone

Téléphone mobile :

En renseignant votre numéro de mobile, nous pourrions vous envoyer des SMS de notification pour le suivi de votre dossier.

 Cochez cette case si vous n'avez pas de téléphone mobile

Téléphone fixe :



J'enregistre Annuler

Liberté
Égalité
Fraternité

Vous informer

Nous contacter

Premier représentant légal

Les champs marqués d'un astérisque* sont obligatoires.

Lien de parenté*:

Mère

Nom*:

Prénom*:

Catégorie socio-professionnelle*:

✎ Pour les demandeurs d'emploi : indiquer l'ancienne profession.

Si l'adresse à saisir est identique à la vôtre, cliquez sur le bouton pour la copier automatiquement :

 Même adresse

Pays*:

France

Adresse (3 lignes disponibles)*: Adresse ligne 2 :

Adresse ligne 3 :

Code postal*:

Commune*:

34400

Lunel

Téléphone :



Adresse email :

muissaoui.mari@gmail.com

Saisir les informations relatives
au responsable 1, puis au
responsable 2 et enregistrer les
informations

Second représentant légal

https://dossier.parcoursup.fr/candidat/inscription/AL1101N=0 110 % Recherche

Débuter avec Firefox Webmail académique Académie de Montpel... Lycée Louis Feuillade Le Monde.fr - Actualit... Boîte de réception (14... Accueil du portail - Éd... Arena - Accueil Drive Accolad | Accueil Gestion Parcoursup - ... mon ENT Occitanie >> Autres marque-pages

Identité Etat Civil Paramètres de connexion Adresse e-mail Coordonnées Représentants légaux Informations bourses Besoins spécifiques Sportif Artiste Scolarité Baccalauréat Activités et centres d'intérêt

Les bourses de l'enseignement supérieur sont attribuées plus largement que celles du secondaire.
Pour savoir si vous pouvez bénéficier d'une bourse à la rentrée, vous avez la possibilité d'utiliser le simulateur ci-dessous en saisissant les informations demandées (le revenu fiscal de référence de votre famille, vos frères et sœurs à la charge de votre famille, vos frères et sœurs scolarisés dans l'enseignement supérieur).

Informations bourses

Les champs marqués d'un astérisque* sont obligatoires.

ⓘ Attention : Vérifiez soigneusement votre saisie avant d'enregistrer.
Toute erreur de saisie pourra être considérée comme une fausse déclaration.

Année 2021 - 2022

Etes-vous actuellement boursier du gouvernement français ? *

Boursier du second degré

Nombre d'échelons ou de parts de bourses * :

Année 2022 - 2023

Calculez vos droits à la bourse et votre échelon : <https://simulateur.lescrous.fr/>
Je découvre les aides auxquelles j'ai droit en moins de 5 minutes : <https://www.1jeune1solution.gouv.fr/mes-aides>

J'enregistre Annuler

Les sites publics Vous informer Nous connaître



Lycée Louis Feuillade - Lunel

Les bourses de l'enseignement supérieur sont attribuées plus largement que celles du secondaire.

Pour savoir si vous pouvez bénéficier d'une bourse à la rentrée, vous avez la possibilité d'utiliser le simulateur ci-dessous en saisissant les informations demandées (le revenu fiscal de référence de votre famille, vos frères et sœurs à la charge de votre famille, vos frères et sœurs scolarisés dans l'enseignement supérieur).

Année 2023-2024

Calculez vos droits à la bourse et votre échelon : <https://simulateur.lescrous.fr/>

Je découvre les aides auxquelles j'ai droit en moins de 5 minutes : <https://www.1jeune1solution.gouv.fr/mes-aides>

Handicap – Trouble de santé invalidant / Besoins spécifiques

Conformément à la loi du 11 février 2005 pour l'égalité des droits et des chances, la participation et la citoyenneté des personnes handicapées, **les établissements d'enseignement supérieur mettent en œuvre les aménagements dont les étudiants handicapés ou présentant un trouble de santé invalidant ont besoin pour l'organisation, le déroulement et l'accompagnement de leurs études.**

Afin de formuler des vœux en disposant de toutes les informations disponibles sur l'accompagnement proposé dans les établissements d'enseignement supérieur et que les éventuels accompagnements nécessaires puissent être mis en place le plus rapidement possible par la formation souhaitée, **il est vivement conseillé si vous êtes en situation de handicap ou présentez un trouble de santé invalidant :**

1. Lors de la phase de formulation des vœux (20 janvier 2022 – 29 mars 2022), **de prendre contact avec le référent handicap de chaque formation qui vous intéresse** afin de connaître les modalités d'accompagnement et après évaluation de vos besoins, les aides dont vous pourriez bénéficier pour vous accompagner dans votre parcours d'études. Le contact du référent handicap est disponible sur les fiches détaillées de chaque formation référencée sur Parcoursup.
2. **Avant de confirmer vos vœux (au plus tard le 7 avril 2022), de renseigner la fiche de liaison.** Cette fiche peut vous permettre de préciser les modalités d'accompagnement dont vous avez bénéficié dans votre parcours. Le renseignement de cette fiche n'est pas obligatoire. Si elle est renseignée, elle pourra être transmise à la commission d'accès à l'enseignement supérieur (CAES) de votre rectorat, en charge des demandes de réexamen de candidature prévue par la loi du 8 mars 2018 (le renseignement de la fiche n'est pas un prérequis pour saisir le recteur au titre du droit au réexamen : si vous ne l'avez pas renseigné lors de votre inscription, vous pourrez tout de même saisir la CAES à partir du 2 juin 2022. Des informations complémentaires sur votre situation vous seront demandées à ce moment-là).

Rappel : cette fiche n'est pas utilisée pour l'examen de votre candidature et ne sera donc pas transmise aux établissements d'enseignement supérieur pour l'examen des vœux.

3. Si vous avez renseigné la fiche de liaison, une fois que vous aurez accepté définitivement la proposition d'admission dans la formation que vous souhaitez, la plateforme vous proposera de compléter cette fiche de liaison initiale en apportant des informations plus précises qui pourront aider votre formation à dialoguer avec vous pour vous accueillir dans les meilleures conditions. **Vous pourrez ainsi transmettre la fiche que vous aurez complétée au référent handicap de votre établissement d'accueil afin de permettre à celui-ci de procéder, avec vous, à une évaluation précise de vos besoins.** Il pourra ensuite vous présenter les dispositifs d'accompagnement dont vous pourriez bénéficier. Si vous n'avez pas renseigné la fiche de liaison avant la confirmation de vos vœux, pas d'inquiétude, vous pourrez toujours le faire en amont de l'inscription administrative de manière à la transmettre au référent handicap de la formation. Il est bien-sûr rappelé que le renseignement de cette fiche n'est pas un prérequis pour prendre contact avec le référent handicap, bénéficier d'une analyse des besoins et réaliser des demandes d'accompagnement dans l'établissement.
4. Si l'entrée dans l'enseignement supérieur a des incidences sur vos futures conditions de vie (logement, aides pour les actes essentiels de la vie quotidienne, transport, etc.), il est conseillé de prendre contact avec la MDPH de votre département, le plus tôt possible, afin de connaître les démarches pour l'obtention des prestations associées, auprès du CROUS pour un logement adapté ou auprès des autorités responsables du transport pour les étudiants en situation de handicap.

Si vous rencontrez des difficultés pour renseigner la fiche de liaison, rapprochez-vous de votre professeur principal si vous êtes lycéen ou du référent handicap de votre établissement.

[Consultez l'infographie "Deux dispositifs sur Parcoursup pour accompagner les candidats en situation de handicap ou présentant un trouble de santé invalidant"](#)

📄 Remplir ma fiche de liaison 📄 Télécharger une fiche de liaison vierge

Continuer

🔗 **MON PROFIL** - COMPLÉTÉ À 40% | N° DE DOSSIER : 495058

✓	✓	✓	✓	✓	✓	✓	✓	9
Identité	Etat Civil	Paramètres de connexion	Adresse e-mail	Coordonnées	Représentants légaux	Informations bourses	Besoins spécifiques	Sportif Artiste

📁 **MA SCOLARITÉ**

10	11
Scolarité	Baccalauréat

📌 **MES ACTIVITÉS**

12
Activités et centres d'intérêt

Statut spécifique

Les champs marqués d'un astérisque* sont obligatoires.

Vous êtes * :

- ☐ Sportif de haut niveau
- ☐ Artiste confirmé
- ☒ Aucun des deux

[J'enregistre](#) [Annuler](#)

Les sites publics

education.gouv.fr
enseignementsup-recherche.gouv.fr
etudiant.gouv.fr

legifrance.gouv.fr
service-public.fr
data.gouv.fr

Vous informer

[Plateforme #1jeune1solution](#)
[Plan #1jeune1solution](#)
[Parcours +](#)

Nous connaître

[Plan du site](#)
[Mentions légales](#)
[Données personnelles et cookies](#)

Rubrique SCOLARITE:

- informations remontées automatiquement depuis la base élèves
- scolarité sur les 6 dernières années (2016-2017)

Scolarité

Les champs marqués d'un astérisque* sont obligatoires.

2021/2022 2020/2021 2019/2020 2018/2019 2017/2018 2016/2015

Votre scolarité a été saisie par votre établissement actuel.
Contactez votre établissement si vous constatez des erreurs.

Scolarité* :

Scolarité française

INE* :

Niveau de la scolarité* : Enseignement secondaire (Lycée)

Niveau d'étude* : Terminale

Type de formation* : Terminale

Série* :

Option de la classe* : Sans option

Spécialité* :

Formation sous statut d'apprenti* : ☐ Oui

☒ Non

Type d'établissement* : Lycée général et technologique

Etablissement* : Lycée Louis Feuillade
Lunel - (34 - Hérault)
France

Classe* :

Options et Langues vivantes* :

- Langue vivante A : Anglais

- Langue vivante B : Espagnol

Périodicité des bulletins scolaires* : En semestres

Éléments liés à ma scolarité :

Cette rubrique est facultative. Elle vous permet de saisir les informations que vous jugez importantes de faire connaître aux établissements qui examineront votre dossier : il peut s'agir de stages, d'année à l'étranger, de problèmes de santé, de problèmes familiaux ou de tout autre événement qui aura affecté durablement votre scolarité et dont vous souhaitez faire part.

0 / 3500 caractères.

Éléments liés à la scolarité: rubrique non obligatoire mais qui pourra éclairer les établissements sur une situation particulière

**En cas d'erreur à
rectifier, passer au
secrétariat des élèves**

Scolarité

Les champs marqués d'un astérisque* sont obligatoires.

✓ 2021/2022 ✓ 2020/2021 ✓ 2019/2020 ▶ 2018/2019 2017/2018 2016/2017

Scolarité* :

- ☒ Scolarité française
☐ Scolarité étrangère
☐ Non scolarisé

Niveau de la scolarité* : Enseignement secondaire (Collège)

Niveau d'étude* : ? Troisième

Département* : 34 - Hérault ▼

Pays* : France ▼

J'enregistre Retour

A partir de l'année de 3^{ème}, les informations sont plus succinctes:

- pays de scolarisation
- type d'établissement
- classe
- département

✓	✓	✓	✓	✓	✓	✓	✓	✓	✓	11	12
Identité	Etat Civil	Paramètres de connexion	Adresse e-mail	Coordonnées	Représentants légaux	Informations bourses	Besoins spécifiques	Sportif Artiste	Scolarité	Baccalauréat	Activités et centres d'intérêt

Baccalauréat

Les champs marqués d'un astérisque* sont obligatoires.

Préparez-vous ou avez-vous obtenu un baccalauréat français ou un diplôme équivalent ? *

- ☒ Baccalauréat ou diplôme de niveau IV équivalent en préparation en 2022 (diplôme français)
- ☐ Baccalauréat ou diplôme de niveau IV équivalent obtenu antérieurement à 2022 (diplôme français)
- ☐ DAEU (ou capacité en droit), diplôme français, en préparation en 2022
- ☐ DAEU (ou capacité en droit), diplôme français, obtenu antérieurement à 2022
- ☐ Diplôme étranger en préparation en 2022 (équivalent au baccalauréat)
- ☐ Diplôme étranger obtenu antérieurement à 2022 (équivalent au baccalauréat)
- ☐ Aucun baccalauréat ou diplôme équivalent, ni obtenu, ni en préparation.

N° candidat au bac * : ⓘ

Série * :

Spécialité * :

Section linguistique * : ⓘ

Langue vivante A * :

Langue vivante B * :

J'enregistre

🔔 Rubrique qui pourra être complétée jusqu'au 7 avril

👤 MON PROFIL - COMPLÉTÉ À 92% | N° DE DOSSIER : 495038

MA SCOLARITÉ

MES ACTIVITÉS

Identité

Etat Civil

Paramètres de connexion

Adresse e-mail

Coordonnées

Représentants légaux

Informations bourses

Besoins spécifiques

Sportif Artiste

Scolarité

Baccalauréat

Activités et centres d'intérêt

Nous vous conseillons de rédiger vos éléments dans un premier temps dans un document que vous pourrez ensuite copier/coller dans les zones ci-dessous.

Activités et centres d'intérêt

Dans cette rubrique, vous pouvez faire part aux formations de vos activités et centres d'intérêt afin qu'elles puissent les prendre en compte lors de l'examen des vœux.

Cette rubrique vous permet de parler davantage de vous et de mettre en avant des qualités qui ne transparaissent pas dans vos bulletins scolaires. C'est un atout supplémentaire pour votre dossier. Cette rubrique n'est pas obligatoire mais nous invitons chaque candidat à la compléter.

Vous pouvez y mentionner des expériences ou des projets d'engagement menés dans votre lycée ou en dehors, des activités péri- ou extra-scolaires, des stages ou des emplois, toute pratique culturelle ou sportive, des participations à des concours ou votre engagement au sein d'un dispositif d'ouverture sociale (cordées de la réussite, parcours d'excellence). Toutes les expériences comptent et peuvent être valorisées.

Vous pouvez faire état de diplômes, d'attestations, de certifications. Dans ce cas, vous devez pouvoir en justifier l'obtention ultérieurement, à la demande de la formation, en particulier au moment de l'inscription administrative dans l'établissement choisi.

Vous pouvez compléter et modifier cette rubrique jusqu'au 7 avril 2022 (23h59, heure de Paris).

Consultez nos conseils pour vous aider à renseigner cette rubrique en [clicquant ici](#).

Mes expériences d'encadrement ou d'animation

Décrivez ici vos expériences d'encadrement ou d'animation (1500 caractères max.)

Vous pouvez par exemple mentionner si vous encadrez des enfants grâce à l'obtention de votre BAFA (brevet d'aptitude aux fonctions d'animateur) ou dans votre club sportif ou encore si vous aidez des élèves à faire leur devoir dans le cadre d'une association par exemple.

0 caractères

Mon engagement citoyen

Décrivez ici votre engagement citoyen ou bénévole dans une association, dans votre établissement ou un autre cadre (1500 caractères max.)

Une action réalisée et une liste de vos actions dans une association (sportive, culturelle, de lutte contre les exclusions, dans le domaine environnemental...). Faire part d'un projet citoyen que vous avez mené au sein de votre établissement, y compris les projets menés dans le cadre d'un parcours d'excellence ou de cordée de la réussite, ou en dehors de votre établissement.

Décrivez ici votre engagement citoyen ou bénévole dans une association, dans votre établissement ou un autre cadre (1500 caractères max.)

Vous pouvez préciser si vous êtes ou êtes engagé dans une association (sportive, culturelle, de lutte contre les exclusions, dans le domaine environnemental...), faire part d'un projet citoyen que vous avez mené au sein de votre établissement, y compris les projets menés dans le cadre d'un parcours d'excellence ou de cordée de la réussite, ou en dehors de votre établissement.

Vous pouvez également valoriser votre implication au sein du conseil à la vie lycéenne de votre établissement ou de votre académie, en tant que délégué ou éco-délégué de votre classe.

Si vous avez effectué une formation aux premiers secours, cela peut également être mentionné.

0 caractères

Mon expérience professionnelle

Décrivez ici vos expériences professionnelles ou les stages que vous avez effectués (1500 caractères max.)

Vous pouvez préciser les stages que vous avez déjà effectués depuis la 3ème ou encore des jobs d'été et indiquer les démarches effectuées en lien avec votre projet professionnel. N'hésitez pas à expliciter la manière dont cette expérience appuie votre projet d'orientation.

Si vous reprenez vos études, vous pouvez détailler de manière concise votre parcours et vos expériences professionnelles.

0 caractères

Ouverture au monde (pratiques sportives et culturelles, parcours spécifiques)


Décrivez ici vos pratiques sportives et culturelles et/ou les parcours spécifiques suivis (exemple : cordées de la réussite, parcours d'excellence). Il peut également s'agir de la pratique d'une langue étrangère non étudiée au lycée, de séjours à l'étranger ou d'un intérêt particulier pour une culture étrangère. (1500 caractères max.)

Toute activité/pratique liée à vos centres d'intérêt peut être valorisée. N'hésitez pas à préciser le nombre d'années de pratique, la fréquence et éventuellement si vous avez participé à un concours.







Si vous avez été bénéficiaire d'un dispositif d'ouverture sociale (cordées de la réussite, parcours d'excellence) grâce auquel vous avez pu participer à des projets culturels et/ou linguistiques, des colloques, des séjours thématiques ou toute autre activité ayant contribué à votre ouverture au monde, n'hésitez pas à valoriser cette expérience ici.

0 caractères

Enregistrer Continuer

Vous êtes
maintenant inscrits
sur  et
vous pouvez donc
commencer à
formuler vos vœux

IMPORTANT:

-  du 17 janvier au 14 mars (23h59): formulation et saisie des vœux
-  du 15 mars au 3 avril (23h59): confirmation des vœux et finalisation du dossier
-  à partir du 30 mai: réception des 1ères réponses (début de la phase d'admission principale)
-  11 juin: début de la phase d'admission complémentaire
-   c'est aussi: des lives et des vidéos, des ressources numériques d'aide à l'orientation, des informations sur les formations, sur les bourses et aides au logement, des conseillers joignables par téléphone (**0800 400 070**) ou par mail (formulaire sur le site) et une présence sur les réseaux sociaux

 @ParcoursupInfo

 @Parcoursup_info

 @parcoursupinfo